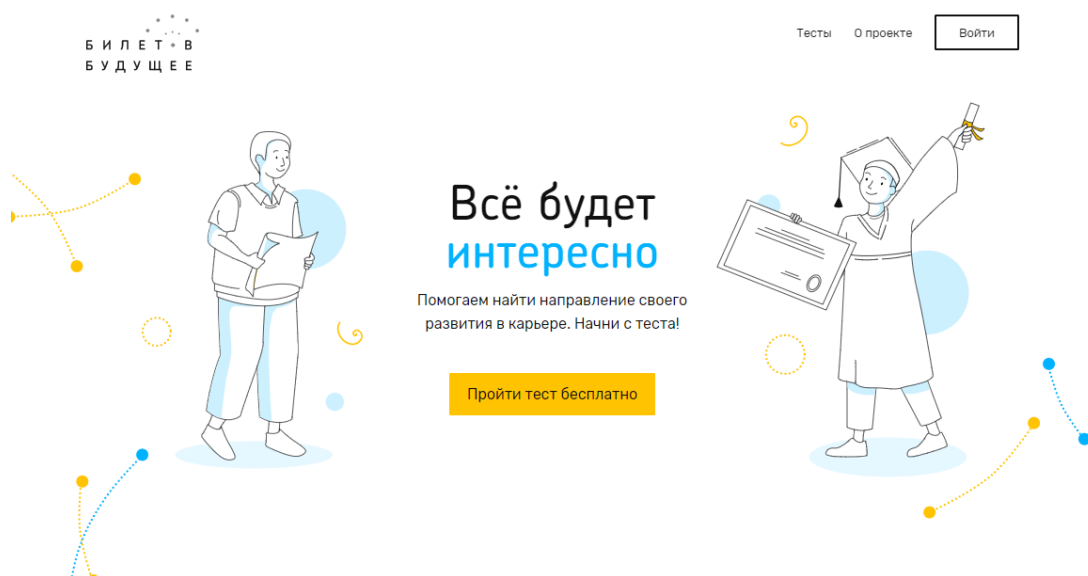
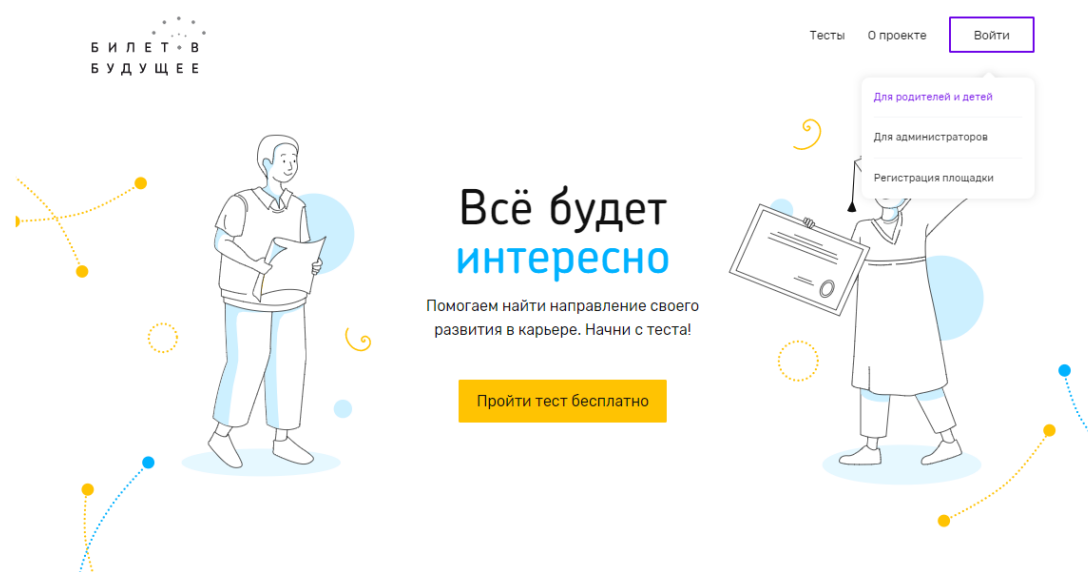


I. РЕГИСТРАЦИЯ РЕБЁНКА

Шаг 1. Вход на платформу <http://bilet.worldskills.ru/> (или <http://bilet-help.worldskills.ru/> нажать зайти на платформу)

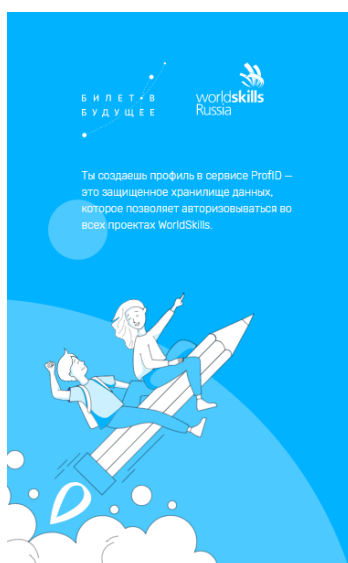
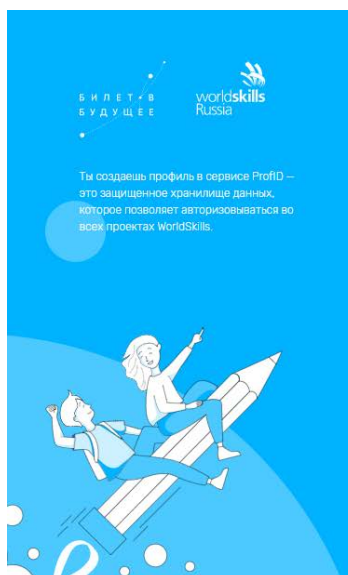


Шаг 2. Ребенок проходит регистрацию. Нажать «Войти». Выбрать «Для родителей и детей».



Шаг 3. Регистрация ребенка. Ребенок проходит регистрацию в облегченной форме с минимальным количеством своих данных. Выбрать «Регистрация», ввести данные.

! Если при регистрации или смене пароля выдается ошибка валидации данных: проверьте, что совпадают пароль и подтверждение пароля. Проверьте, что пароль состоит только из букв в разном регистре и цифр и не содержит специальных символов.



Регистрация

Авторизация

☒ Ученик
 ☐ Родитель

Email

Имя

Придумай пароль

Подтверди пароль

Населенный пункт

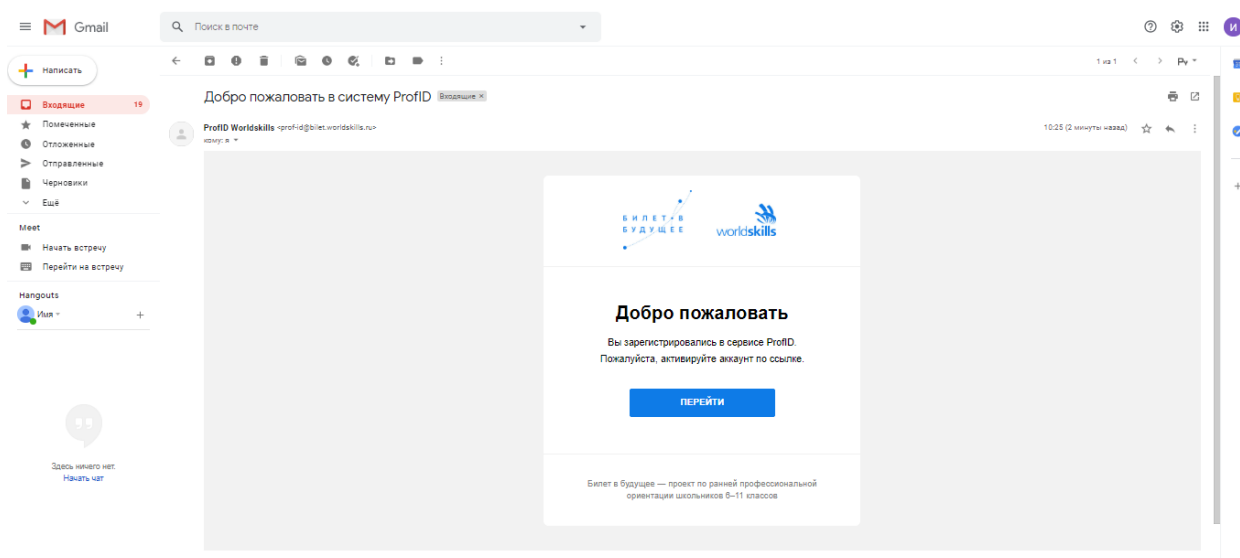
Зарегистрироваться

Подтверждение аккаунта

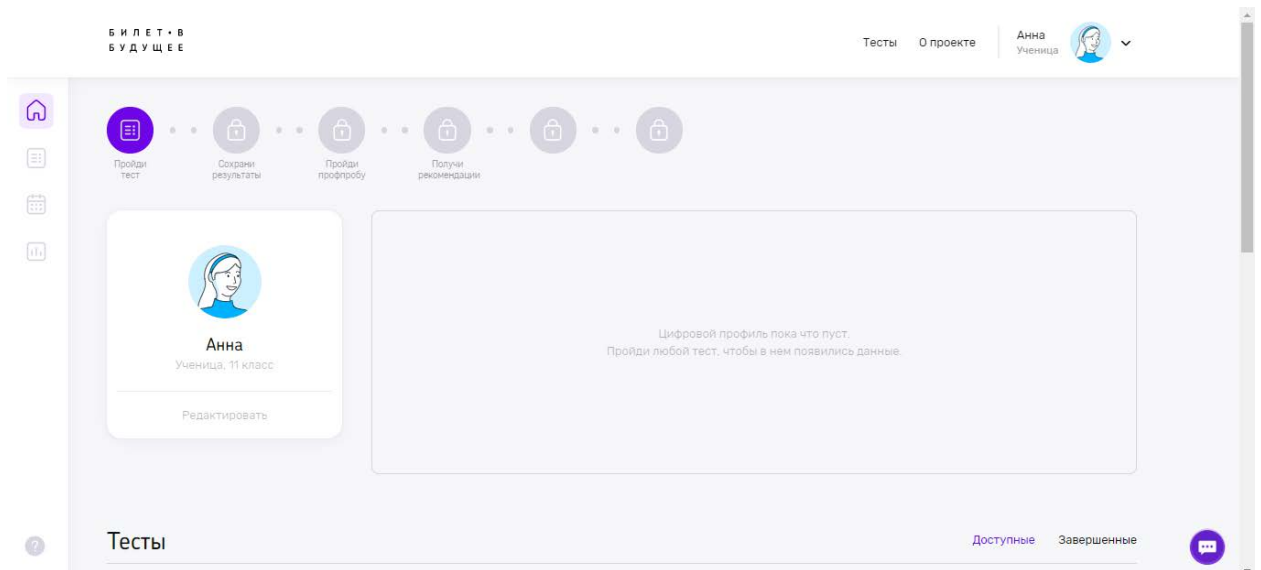
Чтобы активировать аккаунт, тебе нужно подтвердить свой email. Мы отправили письмо с подтверждением на адрес @gmail.com. Для подтверждения перейди по ссылке, указанной в письме.

Если письмо не пришло, обратитесь в службу поддержки bilet@worldskills.ru

Шаг 4. Зайти в почту, которую указали. В почте найти письмо от адресата «prof-id@bilet.worldskills.ru», в теме «Добро пожаловать в систему ProfID» (письмо может уходить в папки «Спам», «Оповещения», «Рассылки», «Промоакции» и др., внимательно проверяйте папки в почте). Нажать на кнопку «Перейти».



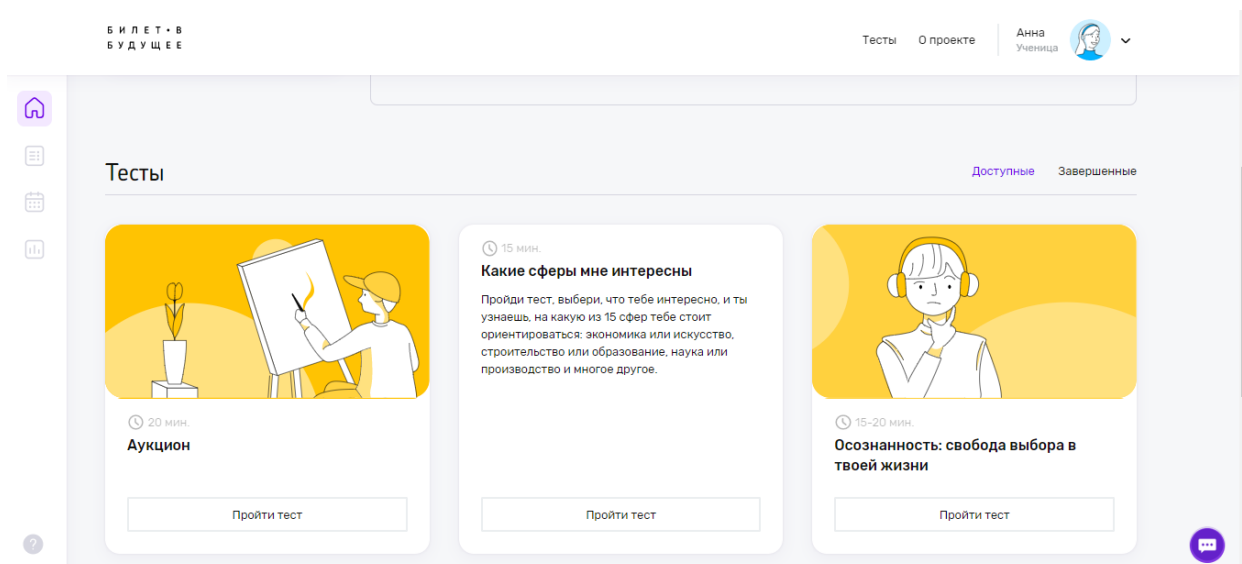
Шаг 5. Вы переходите в личный кабинет ребенка. В данном кабинете можно просматривать тесты, мероприятия, рекомендации и другую информацию в рамках проекта «Билет в будущее».



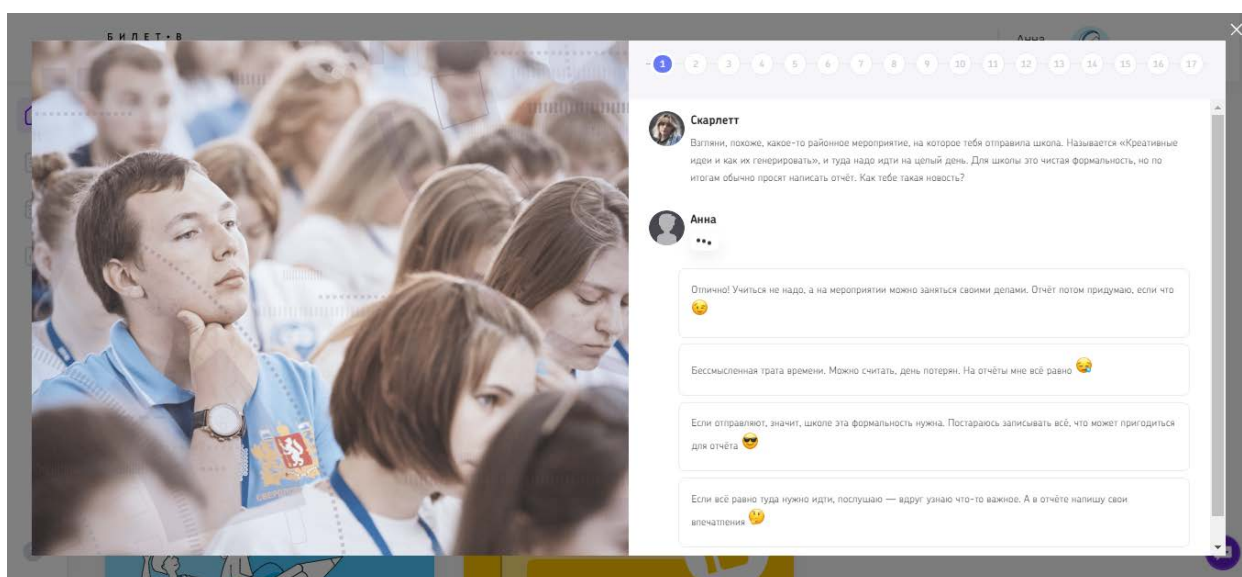
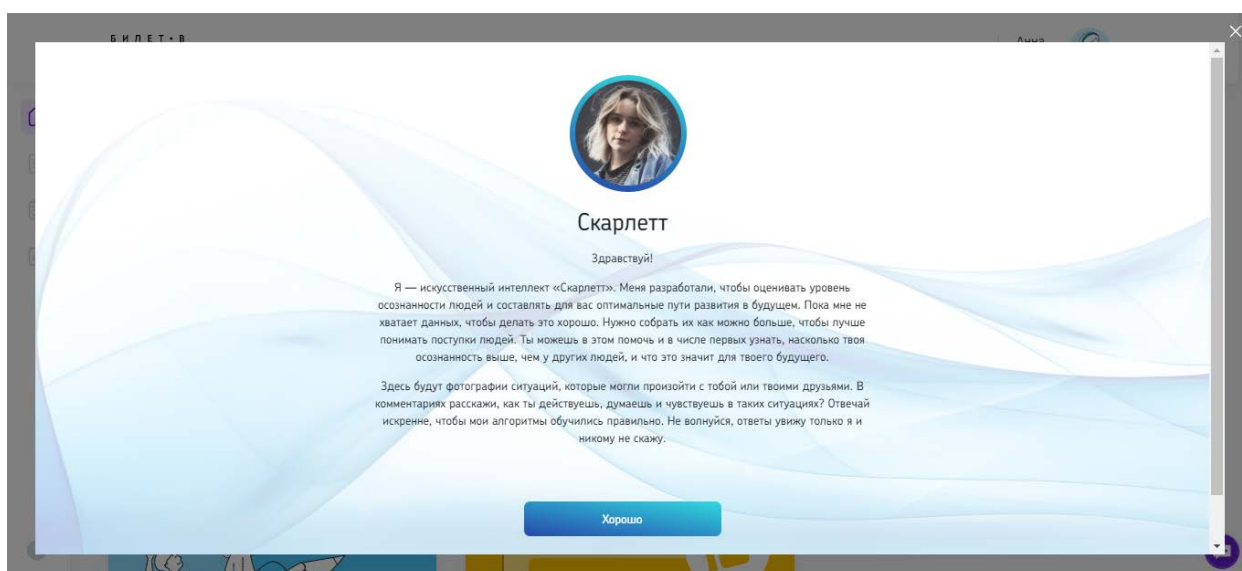
Шаг 6. Выбрать интересующий тест.

Доступны 5 видов тестов:

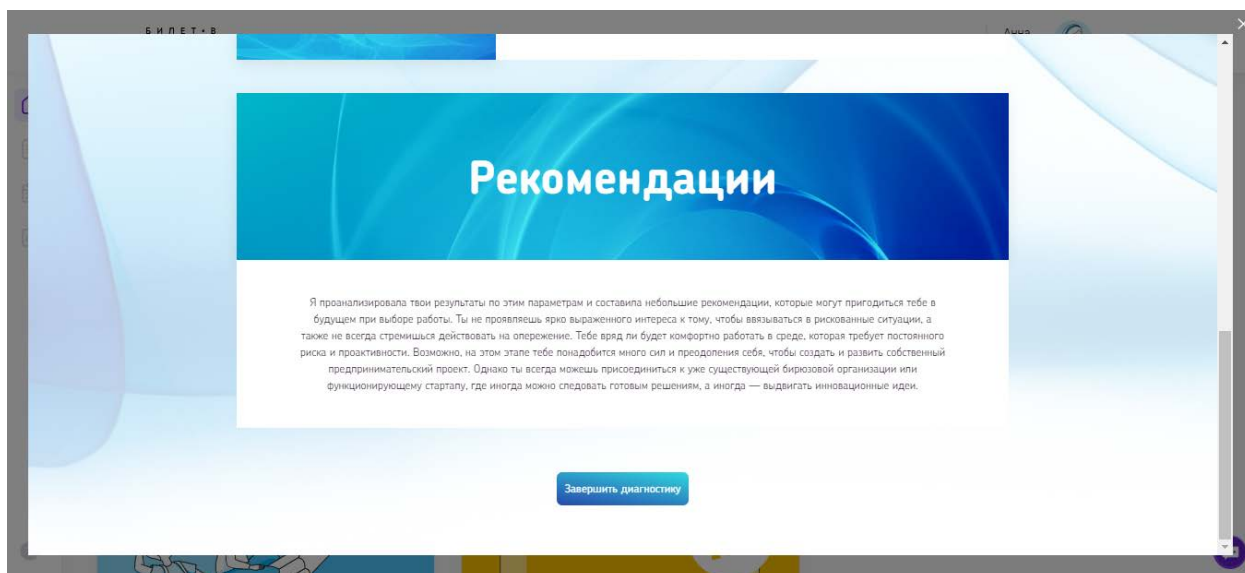
- Аукцион. 20 мин. Поучаствуй в аукционе, чтобы узнать уровень своих художественно-эстетических способностей. Сможешь ли ты распознать и купить самые ценные художественные произведения? Сыграй и узнай.
- Какие сферы мне интересны. 15 мин. Пройди тест, выбери, что тебе интересно, и ты узнаешь, на какую из 15 сфер тебе стоит ориентироваться: экономика или искусство, строительство или образование, наука или производство и многое другое.
- Осознанность: свобода выбора в твоей жизни. 15-20 мин. Помогни искусственному интеллекту определить твой уровень осознанности и узнай, какие условия работы максимально раскроют твой потенциал.
- Путешествие к древним цивилизациям. 20 мин. Проверь свое логическое мышление: узнай тайны древних империй и собери все артефакты.
- Трудно быть блогером? 20 мин. Проверь свои вербальные способности: стань популярным блогером, собери всех подписчиков и их лайки.



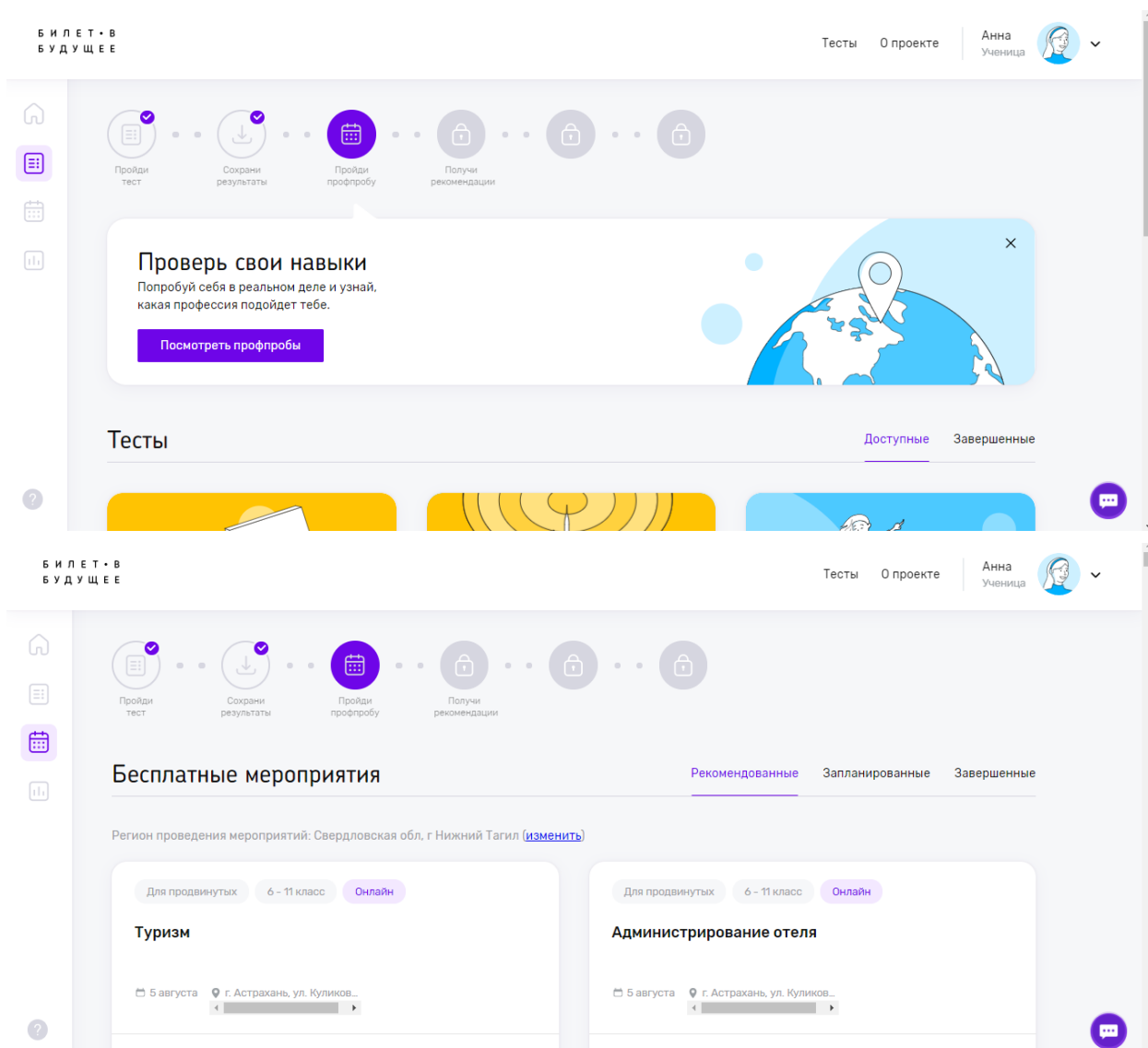
Шаг 7. Прохождение теста.

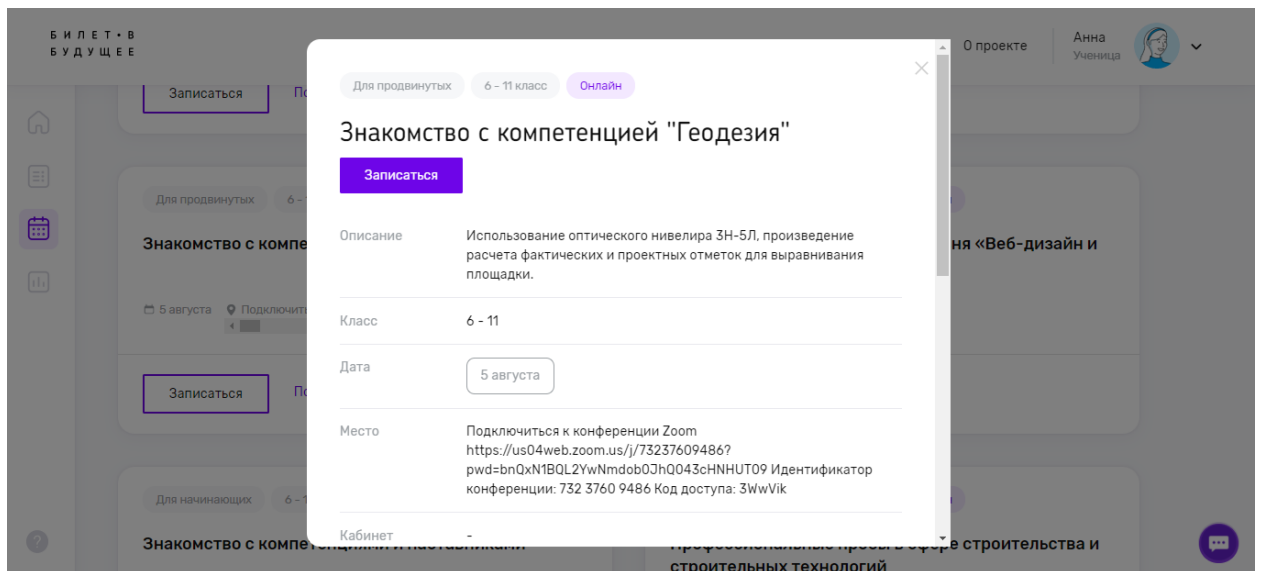


Шаг 8. Получение результатов теста. Сохрани результаты тестов.

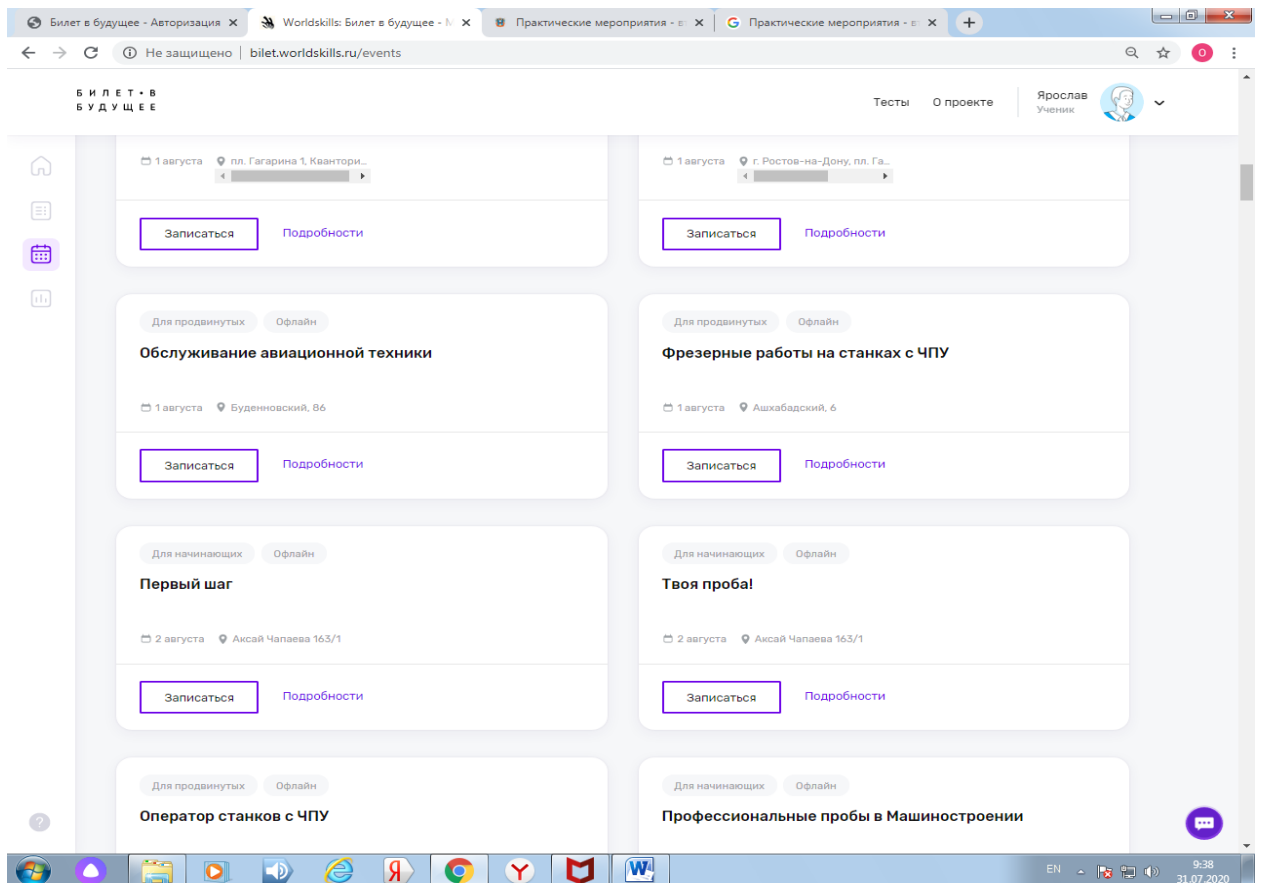


Шаг 9. Выбор профпроб. После прохождения одного теста открывается возможность выбора мероприятий для посещения. Нажми кнопку «Посмотреть профпробы». Выбрать можно онлайн и офлайн мероприятия. При нажатии на «Подробнее» в карточке мероприятия открываются подробности о нём.

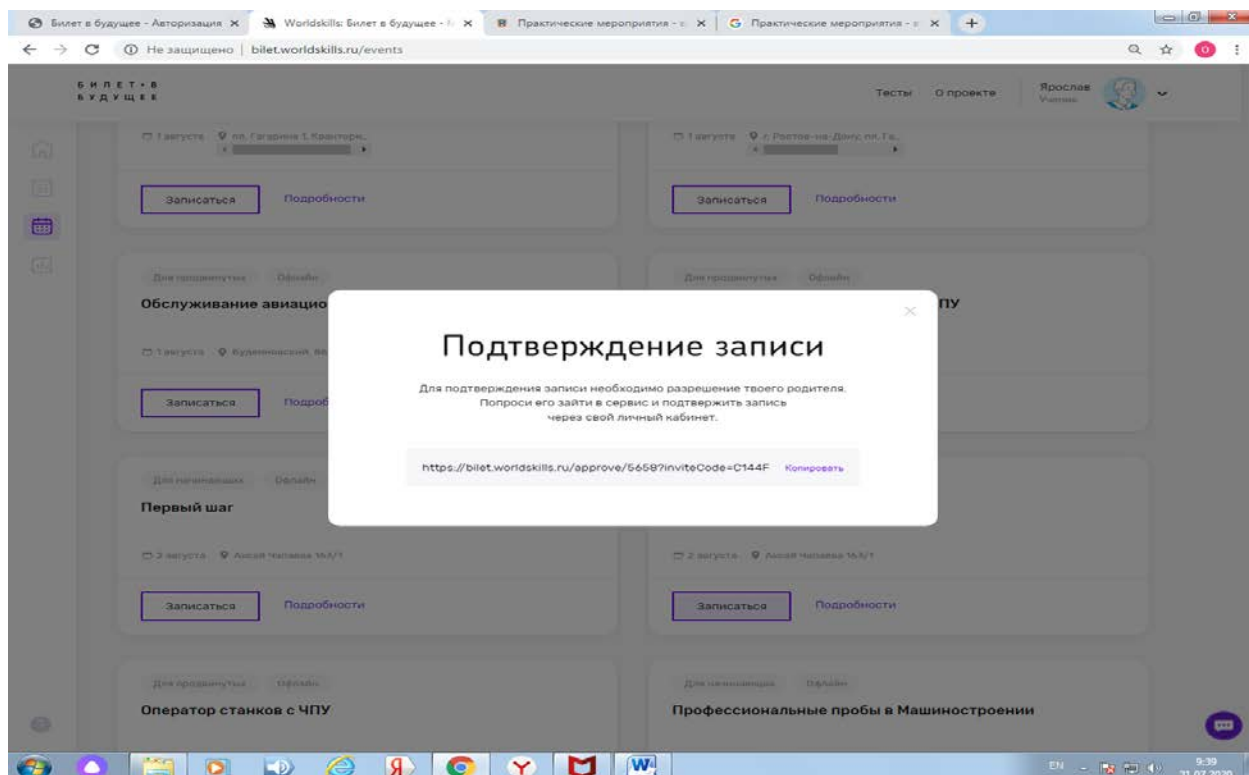




Шаг 10. Ребенок выбирает мероприятие, нажимает записаться.



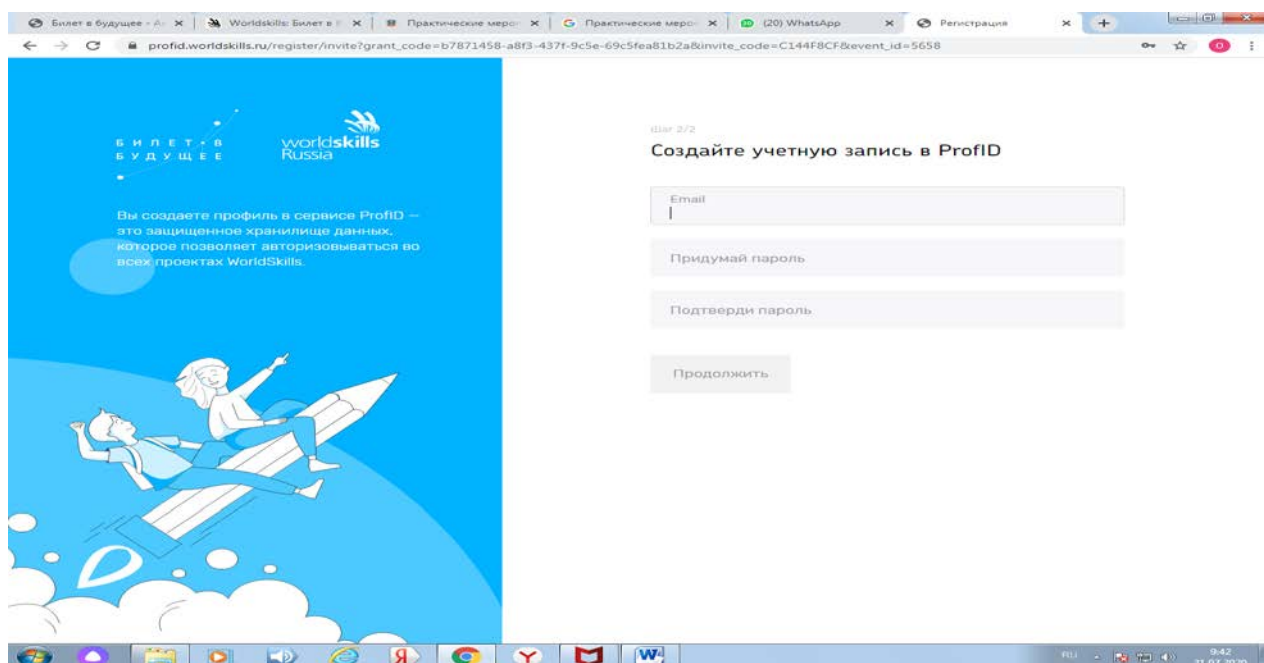
Шаг 11. Копирует ссылку и отправляет родителям (любым способом).

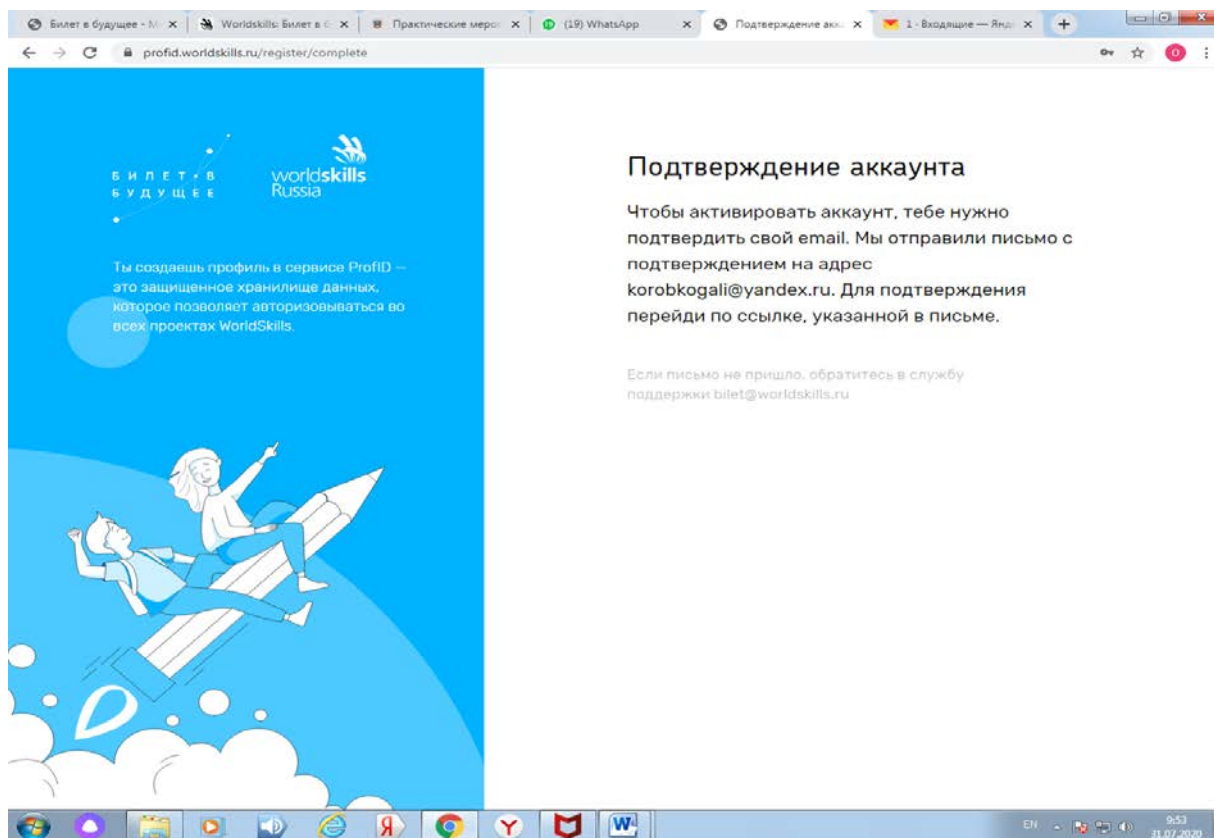


II. РЕГИСТРАЦИЯ РОДИТЕЛЯ

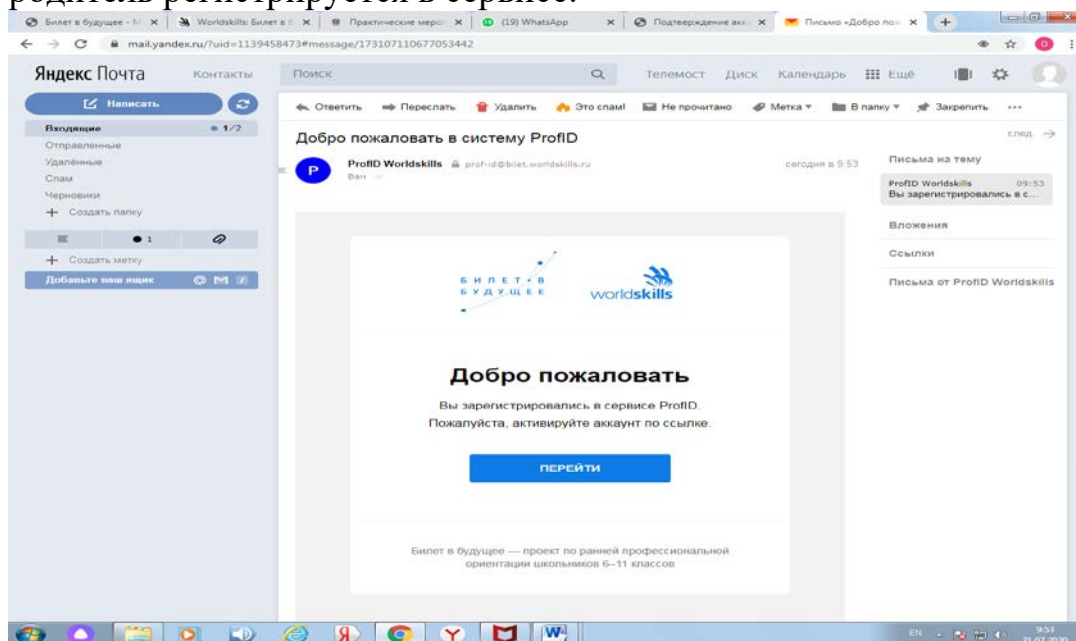
Шаг 12. Родитель заходит по ссылке и создает учетную запись (нужна эл.почта).

! Если при регистрации или смене пароля выдается ошибка валидации данных: проверьте, что совпадают пароль и подтверждение пароля. Проверьте, что пароль состоит только из букв в разном регистре и цифр и не содержит специальных символов.





Шаг 13. При создании учетной записи платформа отправляет письмо на email. В почте найти письмо от адресата «prof-id@bilet.worldskills.ru», в теме «Добро пожаловать в систему ProfID» (письмо может уходить в папки «Спам», «Оповещения», «Рассылки», «Промоакции» и др., внимательно проверяйте папки в почте). Нажать на кнопку «Перейти». Через почту родитель регистрируется в сервисе.



Шаг 14. Родитель из ссылки в почте попадает в личный кабинет и вносит все свои данные.

Билет в будущее

0 проекте | Родитель

Персональные данные

Фамилия

Имя

Отчество

Пол

Дата рождения

Серия и номер паспорта

Дата выдачи

Кем выдан

Контактная информация

Населённый пункт

Email
korobkogali@yandex.ru

Телефон

Шаг 15. Появится окно записи на мероприятие, которое выбрал ребенок.
Нажимай кнопку «Подтвердить».

Билет в будущее

0 проекте | Галина Родитель

Для начинающих | Офлайн

Твоя проба!

Подтвердить

Описание: Мероприятие состоит из трех профпроб по компетенциям: "Социальная работа", "Преподавание в начальной школе", "Специалист государственной и муниципальной службы"

Дата: 2 августа

Место: Аксай Чапаева 163/1

Кабинет: 1.1

Площадка: МБУ ДО ЦПСИСУ АР

Компетенции: Социальная работа, Преподавание в младших классах, Предпринимательство

События

Компетенция: Социальная работа

Описание: Мероприятие состоит из трех профпроб по компетенциям: "Социальная работа", "Преподавание в начальной школе", "Специалист государственной и муниципальной службы"

Дата и место: 02 августа, 10:00-10:45
Аксай Чапаева 163/1

Мастеринг

Пол: Женщина

Дата рождения: 15.02.1975

Серия и номер паспорта: 6005 037810

Дата выдачи: 06.07.2004

Кем выдан: ОВД Аксайского района

Контактная информация

Населённый пункт: Ростовская обл, г Аксай

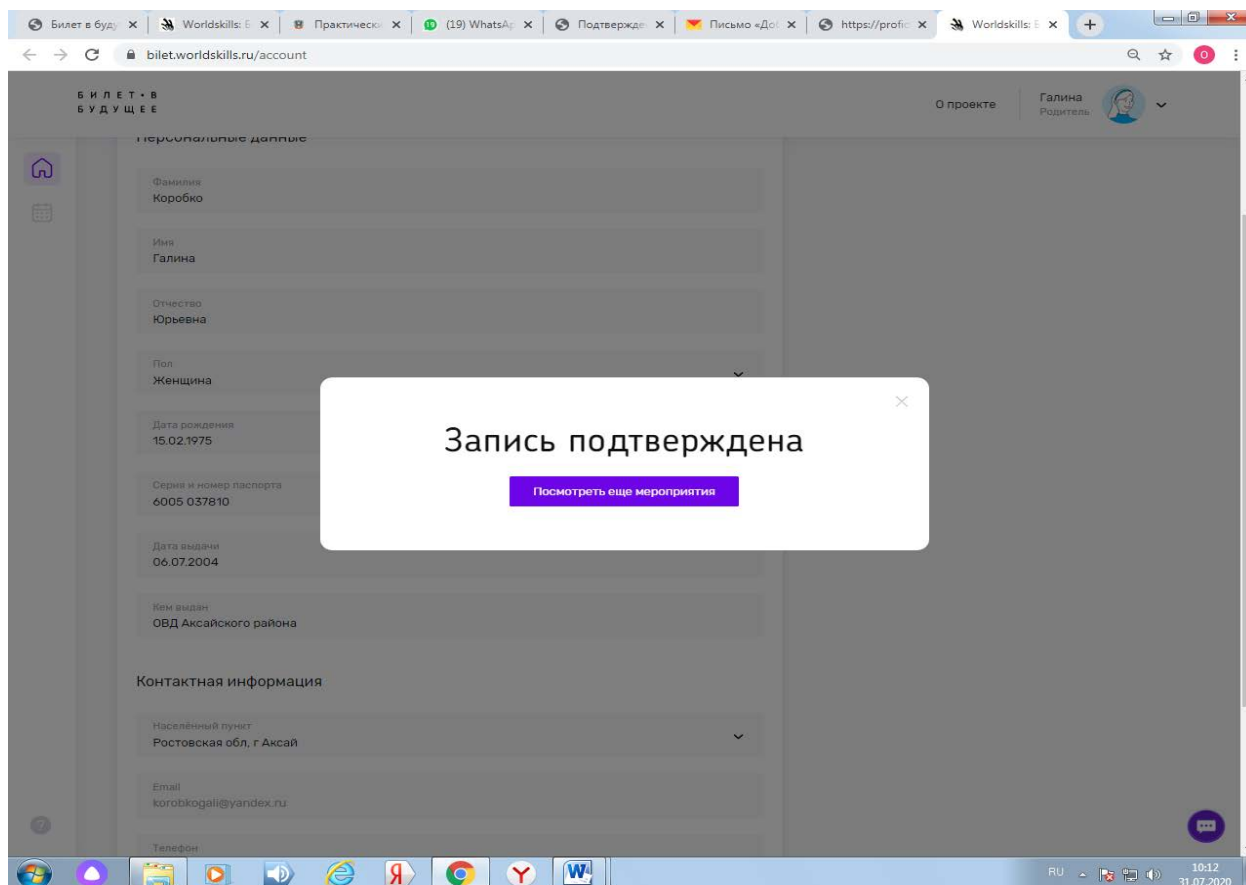
Email: korobkogali@yandex.ru

Телефон: 89895059605

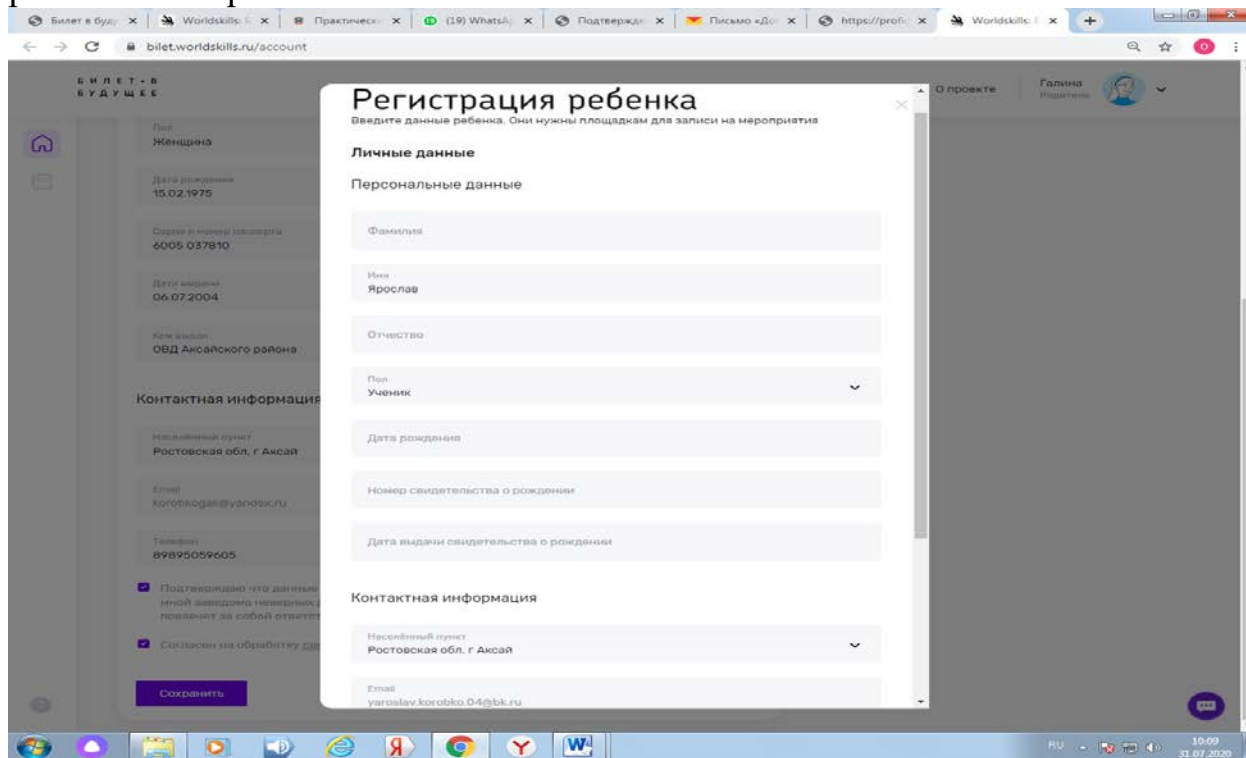
Подтверждаю что данные мной заведомо неверных данных за собой ответственность беру

Согласен на обработку своих персональных данных

Сохранить



Шаг 16. Появится окно с данными о ребенке. Нужно внести все данные о ребенке и сохранить



Шаг 17. После этого ребенок будет записан на мероприятие
Скрин из кабинета рег.оператора и запись прошла.

RU 10:23
21.07.2020